

Architettura - progettazione architettonica (LM-4) Università degli Studi 'ROMA Tre'

Scheda Unica Annuale - Soddisfazione per il corso di studio concluso e condizione occupazionale dei laureati

Opzioni:

I dati **includono** i laureati di [corsi equivalenti dell'ordinamento D.M. n. 509/1999](#).

I dati sono confrontati con il totale della **classe di laurea** del **complesso degli atenei**.

Soddisfazione per il corso di studio concluso

dati aggiornati ad aprile 2024

Ateneo: **Università degli Studi 'ROMA Tre' - laurea magistrale biennale**

Classe: **architettura e ingegneria edile-architettura (LM-4)**

Corso: **architettura - progettazione architettonica (LM-4)**

Laureati nell'anno solare 2023 (*valori assoluti*)

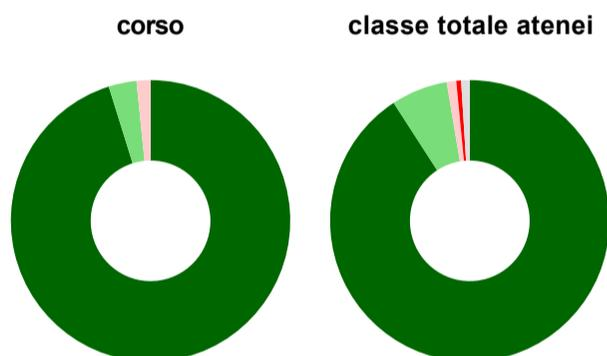
Laureati: **103**

Intervistati: **98**

Collettivo esaminato^(a): **64** [scheda di dettaglio](#)

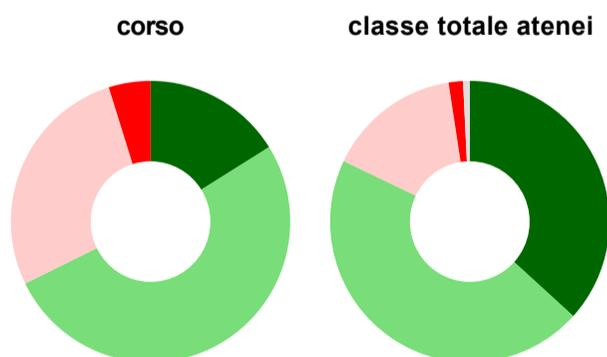
(a) Per una migliore confrontabilità della documentazione, si riportano i dati relativi ai **solli laureati che si sono iscritti al corso di laurea in anni recenti**, cioè a partire dal 2020: 64 di cui 62 intervistati.

Hanno frequentato regolarmente



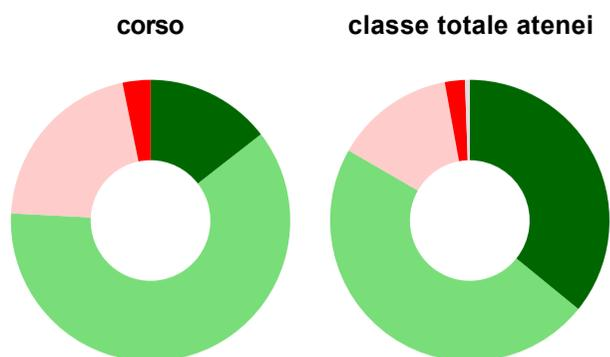
	corso	classe totale atenei
più del 75% degli insegnamenti previsti	95,2%	90,8%
tra il 50% e il 75%	3,2%	6,5%
tra il 25% e il 50%	1,6%	1,1%
meno del 25%	-	0,6%
non rispondono	-	1,0%
Totale	100%	100%

Hanno ritenuto il carico di studio degli insegnamenti adeguato alla durata del corso di studio



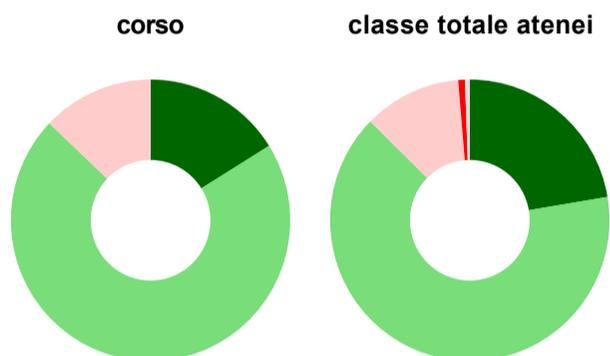
	corso	classe totale atenei
decisamente sì	16,1%	36,7%
più sì che no	51,6%	45,4%
più no che sì	27,4%	15,5%
decisamente no	4,8%	1,7%
non rispondono	-	0,8%
Totale	100%	100%

Hanno ritenuto l'organizzazione degli esami (appelli, orari, informazioni, prenotazioni, ...) soddisfacente



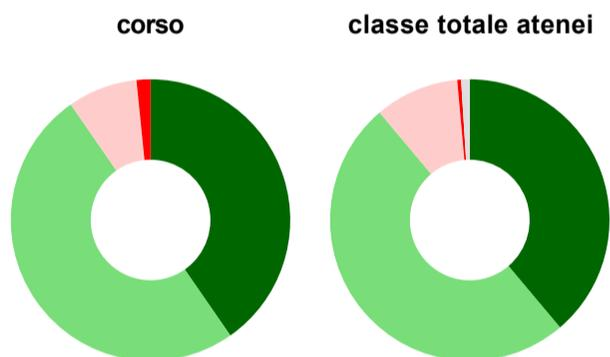
	corso	classe totale atenei
sempre o quasi sempre	14,5%	35,8%
per più della metà degli esami	61,3%	47,5%
per meno della metà degli esami	21,0%	13,8%
mai o quasi mai	3,2%	2,3%
non rispondono	-	0,6%
Totale	100%	100%

Sono soddisfatti dei rapporti con i docenti in generale



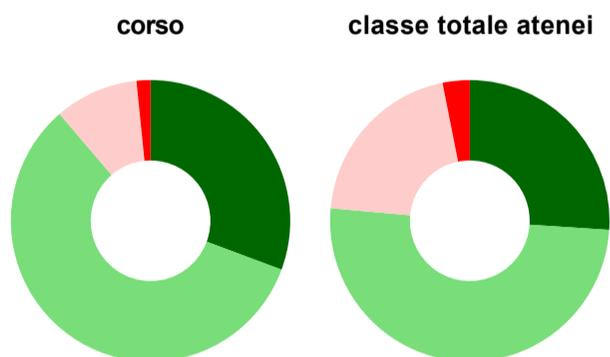
	corso	classe totale atenei
decisamente sì	16,1%	22,3%
più sì che no	71,0%	65,0%
più no che sì	12,9%	11,3%
decisamente no	-	0,8%
non rispondono	-	0,6%
Totale	100%	100%

Sono complessivamente soddisfatti del corso di laurea



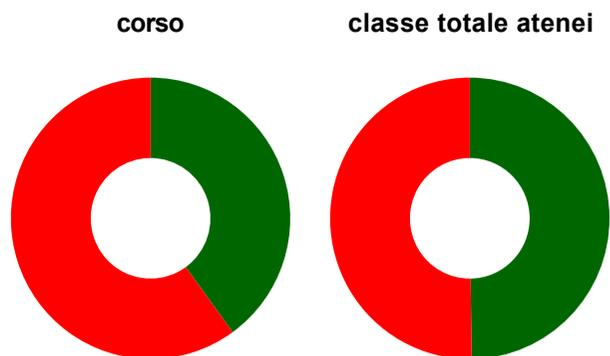
	corso	classe totale atenei
decisamente sì	40,3%	38,8%
più sì che no	50,0%	50,0%
più no che sì	8,1%	9,7%
decisamente no	1,6%	0,4%
non rispondono	-	1,0%
Totale	100%	100%

Valutazione delle aule



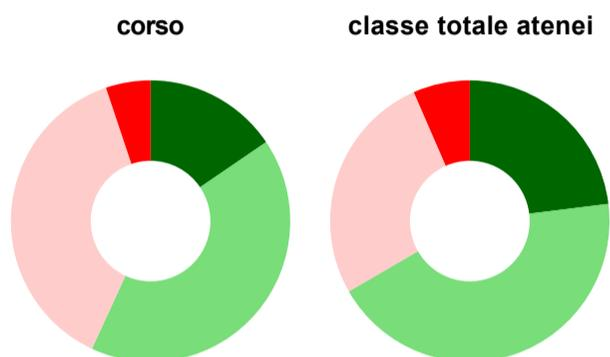
	corso	classe totale atenei
Hanno utilizzato le aule:	100,0%	99,0%
Valutazione (per 100 fruitori):		
sempre o quasi sempre adeguate	30,6%	26,0%
spesso adeguate	58,1%	50,4%
raramente adeguate	9,7%	20,4%
mai adeguate	1,6%	3,1%
Totale	100%	100%

Valutazione delle postazioni informatiche



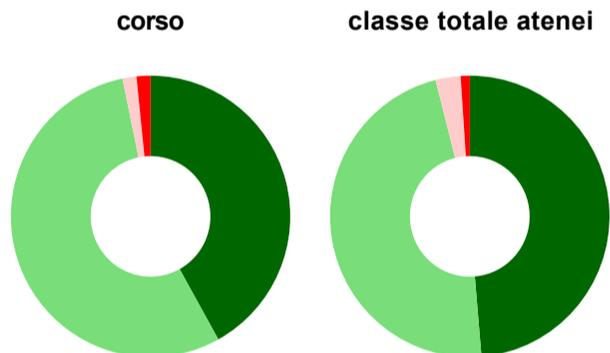
	corso	classe totale atenei
Hanno utilizzato le postazioni informatiche:	40,3%	52,0%
Valutazione (per 100 fruitori):		
in numero adeguato	40,0%	49,8%
in numero inadeguato	60,0%	50,2%
Totale	100%	100%

Valutazione delle attrezzature per le altre attività didattiche (laboratori, attività pratiche, ...)



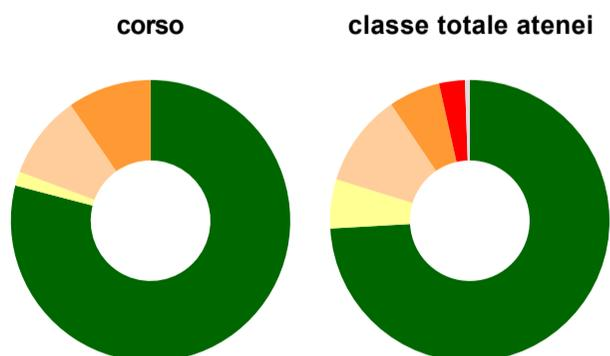
	corso	classe totale atenei
Hanno utilizzato le attrezzature per le altre attività didattiche (laboratori, attività pratiche, ...):	93,5%	89,3%
Valutazione (per 100 fruitori):		
sempre o quasi sempre adeguate	15,5%	23,0%
spesso adeguate	41,4%	43,6%
raramente adeguate	37,9%	26,8%
mai adeguate	5,2%	6,6%
Totale	100%	100%

Valutazione dei servizi di biblioteca (prestito/consultazione, orari di apertura, ...)



	corso	classe totale atenei
Hanno utilizzato i servizi di biblioteca (prestito/consultazione, orari di apertura, ...):	100,0%	95,2%
Valutazione (per 100 fruitori):		
decisamente positiva	41,9%	48,7%
abbastanza positiva	54,8%	47,4%
abbastanza negativa	1,6%	2,9%
decisamente negativa	1,6%	1,0%
Totale	100%	100%

Si iscriverebbero di nuovo all'università?



	corso	classe totale atenei
sì, allo stesso corso dell'Ateneo	79,0%	74,1%
sì, ma ad un altro corso dell'Ateneo	1,6%	5,6%
sì, allo stesso corso, ma in un altro Ateneo	9,7%	10,7%
sì, ma ad un altro corso e in un altro Ateneo	9,7%	6,0%
non si iscriverebbero più all'università	-	3,0%
non rispondono	-	0,6%
Totale	100%	100%

Condizione occupazionale

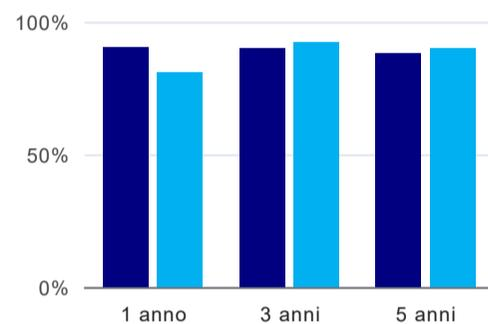
Anno di indagine: **2023**
dati aggiornati ad aprile 2024

Ateneo: **Università degli Studi 'ROMA Tre' - laurea magistrale biennale**
Classe: **architettura e ingegneria edile-architettura (LM-4)**
Corso: **architettura - progettazione architettonica (LM-4)**

(valori assoluti)	Laureati	Intervistati	Collettivo esaminato ^(b)	
Laureati del 2022 a 1 anno:	72	57	42	scheda di dettaglio
Laureati del 2020 a 3 anni:	117	68	50	scheda di dettaglio
Laureati del 2018 a 5 anni:	126	81	68	scheda di dettaglio

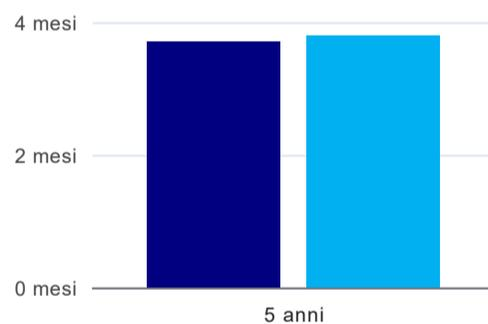
(b) Per una migliore confrontabilità della documentazione, si riportano i dati relativi ai **solli laureati che non lavoravano al momento della laurea**.

Tasso di occupazione



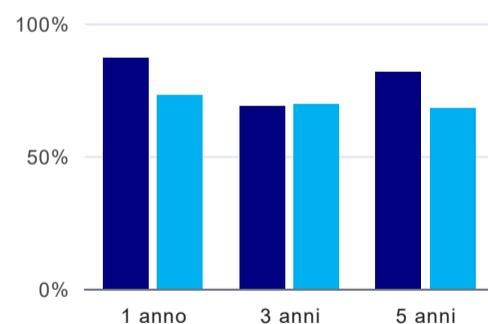
	1 anno	3 anni	5 anni
corso	90,5%	90,0%	88,2%
classe totale atenei	80,7%	92,1%	90,0%

Tempi di ingresso nel mercato del lavoro, dall'inizio della ricerca al reperimento del primo lavoro (medie, in mesi)⁽¹⁾



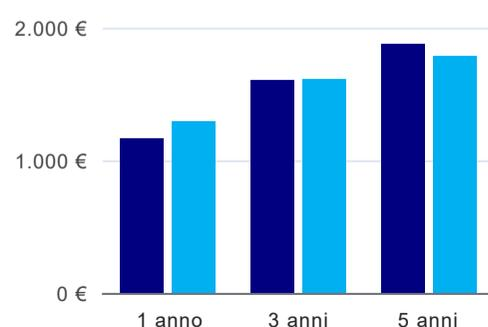
	1 anno	3 anni	5 anni
corso			3,7 mesi
classe totale atenei			3,8 mesi

Occupati che, nel lavoro, utilizzano in misura elevata le competenze acquisite con la laurea⁽¹⁾



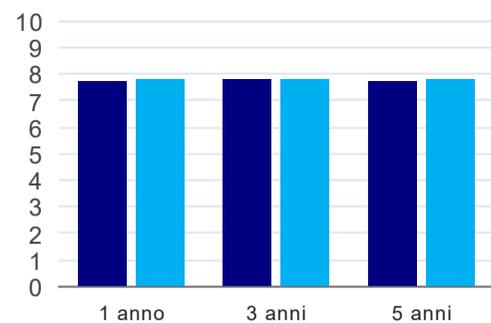
	1 anno	3 anni	5 anni
corso	86,8%	68,9%	81,7%
classe totale atenei	72,8%	69,6%	68,0%

Retribuzione mensile netta (medie, in euro)⁽¹⁾



	1 anno	3 anni	5 anni
corso	1.163€	1.599€	1.878€
classe totale atenei	1.293€	1.611€	1.784€

Soddisfazione per il lavoro svolto (medie, scala 1-10)⁽¹⁾



	1 anno	3 anni	5 anni
corso	7,7	7,8	7,7
classe totale atenei	7,8	7,8	7,8

⁽¹⁾ A partire dall'indagine 2022 l'indicatore è calcolato su tutti coloro che dichiarano di svolgere un'attività, anche di formazione, purché retribuita. Per le indagini precedenti, invece, è calcolato sui soli laureati che dichiarano di svolgere un'attività lavorativa retribuita, purché non si tratti di un'attività di formazione post-laurea. È pertanto necessario prestare molta cautela nel confronto dei risultati ottenuti in anni di rilevazione differenti.

Elenco dei corsi aggregati

architettura - progettazione architettonica (LM-4)

classe di laurea: architettura e ingegneria edile-architettura (LM-4)
ordinamento D.M. n. 509/1999 - codizione OFF.F 0580707300500001
sedi: ROMA - attivo dal 2008 al 2019

[scheda SUA](#)

architettura - progettazione architettonica (4/S)

classe di laurea: architettura e ingegneria edile (4/S)
ordinamento D.M. n. 509/1999 - codizione OFF.F 0580704040300001
sedi: ROMA - attivo dal 2004 al 2007

[scheda SUA](#)